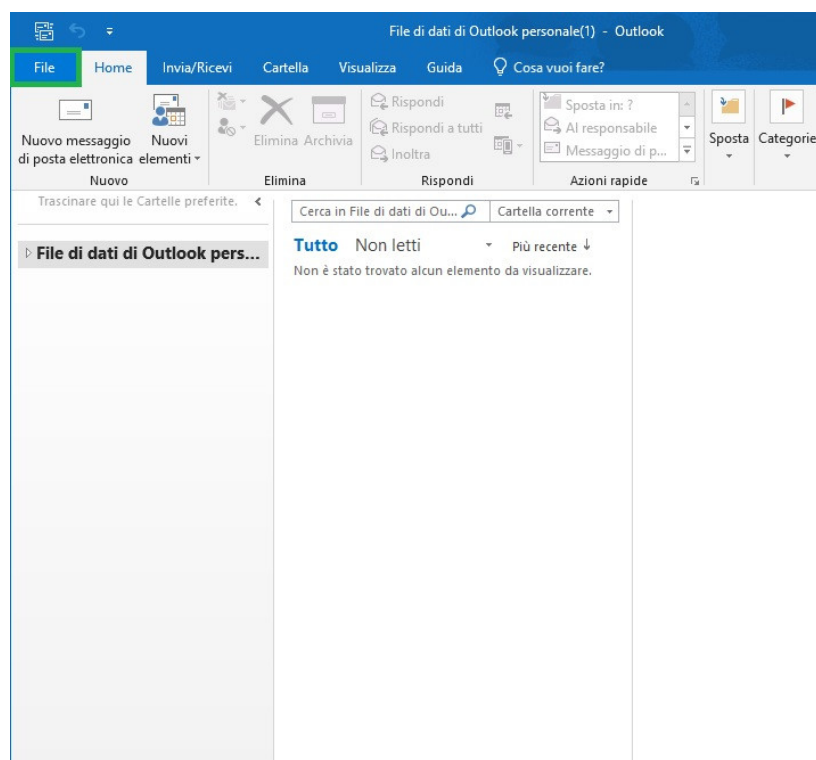


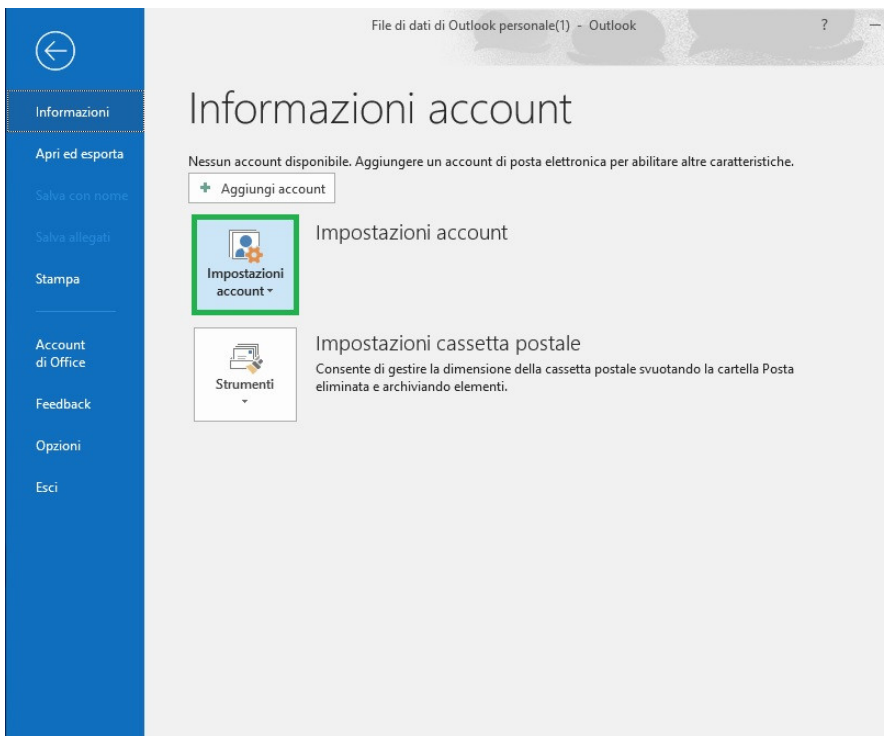
# Guida alla configurazione della casella PEC su Outlook 2016/365

Di seguito illustreremo come configurare la casella di posta certificata su Outlook 2016/365.

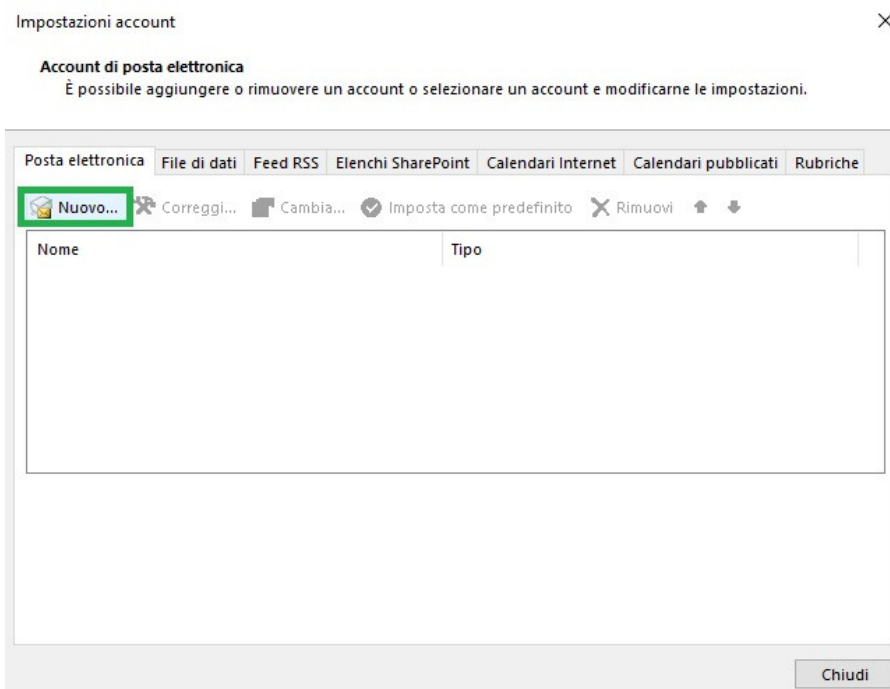
Dalla barra dei menu seleziona "**File**".



Clicca sul pulsante "**Impostazioni account**".



Clicca sul pulsante "**Nuovo...**" per iniziare la creazione del tuo account.

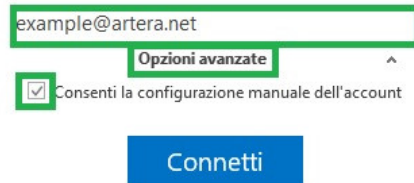


Inserisci l'indirizzo completo tua casella di posta.

Clicca su "**Opzioni avanzate**" e seleziona la casella "**Consenti la configurazione manuale dell'account**".

# Benvenuto in Outlook

Immettere un indirizzo di posta elettronica per aggiungere l'account



example@artera.net

[Opzioni avanzate](#) ^


☒ Consenti la configurazione manuale dell'account

Connetti

Seleziona il protocollo **POP**.

 Outlook

Configurazione avanzata



[Indietro](#)

## Posta in arrivo

**Server:** pop3s.arterapec.it

**Porta:** 995

Seleziona la casella "il server richiede la connessione crittografata (SSL/SSL)"

Seleziona la casella "Richiedi accesso con autenticazione password di protezione (SPA)"

## Posta in uscita

**Server:** smtps.arterapec.it

**Porta:** 465

**Metodo di crittografia:** SSL/TLS

Seleziona la casella "Richiedi accesso con autenticazione password di protezione (SPA)"

Clicca una su "**Avanti**"

## Impostazioni account POP

nomecasella@arterapec.it

(Non è corretto?)

### Posta in arrivo

Server  Porta

- ☒ Il server richiede una connessione crittografata (SSL/SSL)
- ☒ Richiedi accesso con autenticazione password di protezione (SPA)

### Posta in uscita

Server  Porta

Metodo di crittografia

- ☒ Richiedi accesso con autenticazione password di protezione (SPA)

### Recapito messaggi

- ☐ Usa un file di dati esistente

[Indietro](#)

[Avanti](#)

Inserisci la Password della casella di posta, clicca su "**Connetti**" per continuare.



Immettere la password

.....

[Connetti](#)

Togliere la spunta da "**Configura Outlook Mobile anche sul mio telefono**".

Clicca su "**OK**" per completare la configurazione.

La configurazione dell'account è stata  
completata

OK

☐ Configura Outlook Mobile anche sul mio telefono

---

Revision #3

Created 18 September 2018 07:23:38 by Simone Botta

Updated 29 May 2019 11:33:49 by Simone Botta